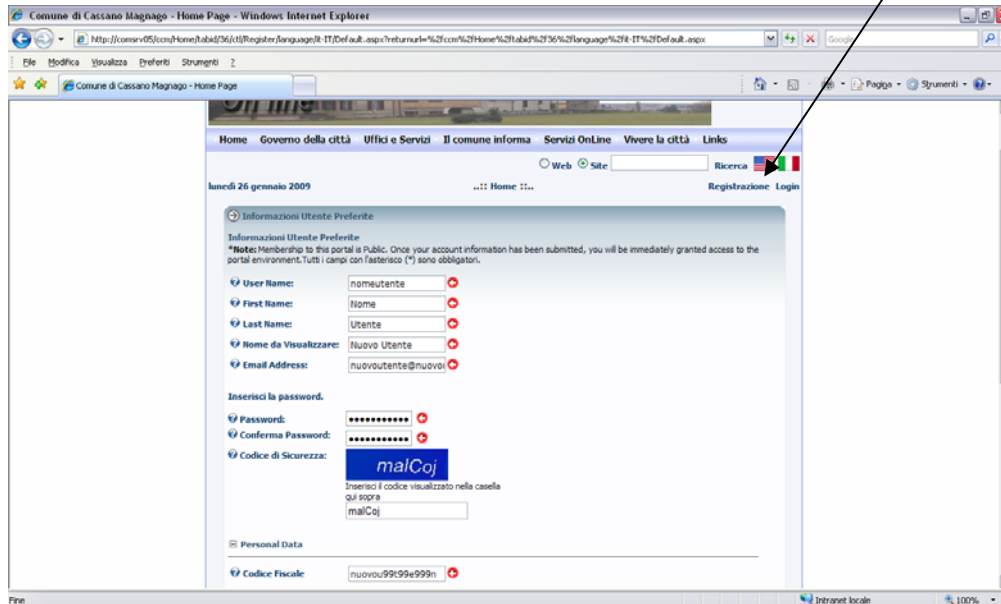


ISTRUZIONI PER LA REGISTRAZIONE AL SITO INTERNET DEL COMUNE DI CASSANO MAGNAGO

Per iniziare la creazione del proprio profilo è sufficiente cliccare sulla voce **REGISTRAZIONE**, disponibile sulla Home page del sito, posizionata in alto a destra.

Apparirà una schermata nella quale verranno chiesti i dati minimi (nome utente, password, e-mail codice fiscale ecc.) indispensabili per garantire l'accesso dell'utente ai servizi messi a disposizione dal sito internet.



Inserire un indirizzo e-mail è obbligatorio per poter concludere la registrazione, si consiglia di inserire un indirizzo valido, così da poter usufruire anche degli utili servizi di notifica e risposta disponibili per gli utenti registrati (es. avvisi automatici per gli eventi, notifica della presenza di risposte alle domande ecc.)

Compilati i campi obbligatori, l'utente sarà immediatamente reindirizzato alla pagina iniziale del sito, già abilitato alle funzioni base, tra le quali:

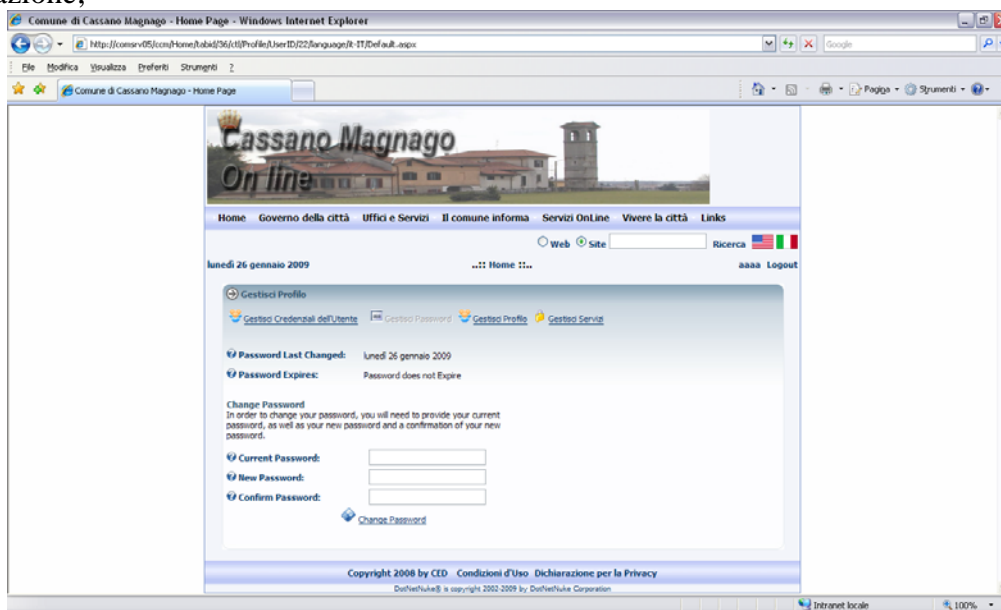
- **SCRIVI ON LINE:** ad accesso (login) effettuato, sarà possibile immediatamente inviare dei commenti agli argomenti presenti nella sezione citata;
- **NEWSLETTERS:** l'utente che avrà inserito un valido indirizzo email, riceverà informazioni e notizie sugli avvenimenti e gli eventi che accadono in città

A conferma dell'avvenuta registrazione e dell'accesso regolarmente effettuato, al posto della parola **REGISTRAZIONE**, apparirà il "nome utente" scelto in fase di registrazione.

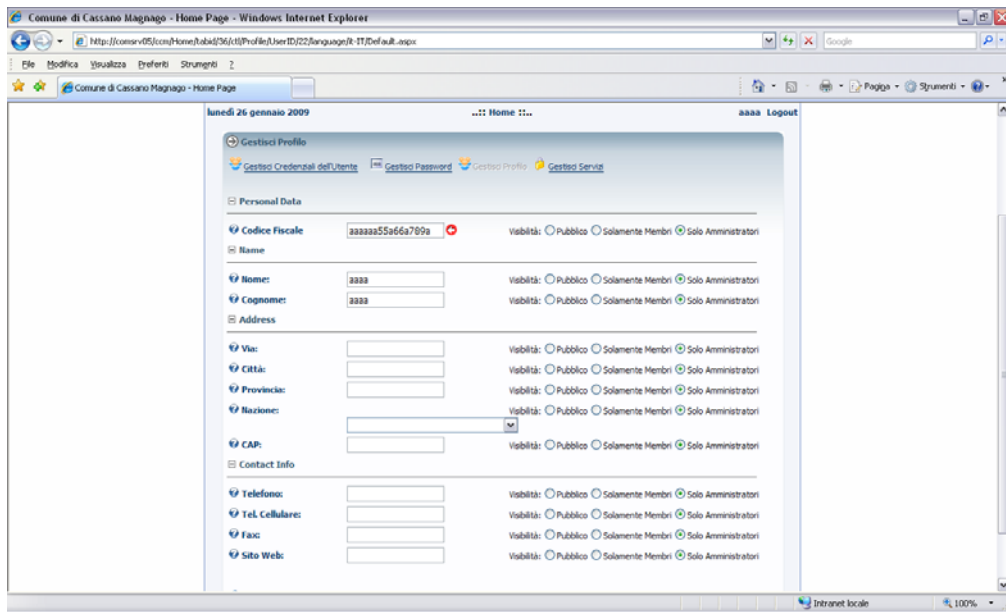


Cliccando sul “nome utente”, si accede ad una pagina contenente il riepilogo dei dati precedentemente inseriti:

- **GESTIONE PASSWORD:** permette di modificare la password inserita in fase di registrazione;



- **GESTISCI PROFILO:** consente di inserire ulteriori dati riguardanti il proprio utente (ad esempio il numero di telefono cellulare);



- **GESTIONE SERVIZI:** consente di disattivare i servizi attivi (es. la ricezione delle newsletters), oppure di sottoscrivere di nuovi (es. la ricezione di notizie via SMS – in questo caso sarà d’obbligo inserire il proprio numero di telefono cellulare nella sezione “Gestisci Profilo”).

